

Marktanteile

von derivativen Wertpapieren



Deutsche Bank weiter Marktführer

Drei Viertel des Markts entfallen auf fünf Banken

Bei den Marktanteilen der Emittenten von derivativen Wertpapieren in Deutschland gab es zum Ende des ersten Quartals 2011 im Vergleich zum Ende des Vorquartals nur wenige Änderungen. Die Deutsche Bank verteidigte die Spitzenposition mit einem Marktanteil von 17,6 Prozent. Mit 16,9 Prozent sicherte sich die Commerzbank den zweiten Platz. Knapp dahinter belegte die DZ BANK mit einem Anteil von 16,7 Prozent den dritten Rang. Die WestLB erlitt zwar einen Verlust von 1,7 Prozentpunkten, kam aber mit einem Anteil von 14,2 Prozent wieder auf Platz vier. Mit einem Marktanteil von 10,1 Prozent erreichte die HypoVereinsbank wie bereits Ende Dezember 2010 den fünften Platz. Insgesamt vereinten diese fünf Banken Ende des ersten Quartals 75,5 Prozent des gesamten Marktvolumens auf sich.

Da Ende März auf Anlageprodukte 98,5 Prozent und auf Hebelprodukte 1,5 Prozent des gesamten Marktvolumens entfiel, stimmt die Rangfolge der Emittenten bei den Anlagezertifikaten mit der Gesamttrangeliste weitgehend überein.

Bei den **Anlagezertifikaten** belegte die Deutsche Bank wie im Vorquartal den ersten Platz. Der Marktanteil belief sich auf 17,4 Prozent. Die DZ BANK tauschte mit der Commerzbank den Platz und folgte mit 16,9 Prozent auf dem zweiten Rang. Die Commerzbank kam Ende März auf einen Marktanteil von 16,6 Prozent. Dahinter folgte die WestLB mit einem Marktanteil von 14,4 Prozent

nach 16,1 Prozent im Dezember 2010. Platz fünf ging an die HypoVereinsbank mit einem Marktanteil von 10,3 Prozent.

Das Segment der **Hebelprodukte** wurde unverändert von der Commerzbank mit einem Marktanteil von 30,8 Prozent angeführt. Die Deutsche Bank erreichte trotz eines Verlustes von 2,7 Prozentpunkten mit 25,4 Prozent den zweiten Rang. Dahinter folgte HSBC Trinkaus mit einem Marktanteil von 11,2 Prozent. Die BNP Paribas sicherte sich den vierten Platz mit einem Marktanteil von 8,7 Prozent. Mit einem Marktanteil von 6,7 Prozent erreichte die Société Générale den fünften Rang.

Die DZ BANK dominierte wie Ende 2010 unangefochten die Kategorie der **Kapitalschutz-Zertifikate**. Das genossenschaftliche Zentralinstitut konnte seinen Marktanteil noch einmal um 2,3 Prozentpunkte auf 47,7 Prozent vergrößern. Auf dem zweiten Rang folgte die HypoVereinsbank nach einem Verlust von 1,2 Prozentpunkten mit einem Marktanteil von 13,2 Prozent. Den dritten Platz nahm die WestLB ein, die auf einen Anteil von 7,7 Prozent kam. Die Deutsche Bank bestätigte mit einem unveränderten Marktanteil von 6,9 Prozent ihren vierten Rang. Platz fünf ging an die Landesbank Berlin mit einem Marktanteil von 5,8 Prozent.

Wie in den Vorquartalen belegte die WestLB in der Kategorie der **Strukturierten Anleihen** die Spitzenposition. Trotz Verlusten ►►

Die Marktvolumenstatistik weist das in Zertifikaten investierte Vermögen – den sogenannten Open Interest – der Privatanleger in Deutschland aus. Dazu melden die Emittenten alle Zertifikateschäfte, die in ihren Handelssystemen ausgeführt wurden. An der Erhebung der Marktvolumenstatistik, die etwa 90 Prozent des ausstehenden Zertifikatevolumens abdeckt, nehmen die folgenden 16 Emittenten teil:



von 2,8 Prozentpunkten erreichte das Institut einen Marktanteil von 29,9 Prozent. Die Commerzbank kam auf den zweiten Platz mit einem Anteil von 22,6 Prozent. Platz drei ging an die Deutsche Bank mit einem Marktanteil von 20,0 Prozent. Die HypoVereinsbank folgte wie zuvor auf dem vierten Rang mit einem Marktanteil von 6,4 Prozent.

Die Kategorie der **Aktienanleihen** wurde von der HypoVereinsbank mit einem Marktanteil von 30,6 Prozent angeführt. Gegenüber dem Vorquartal verzeichnete die Bank einen Anteilsgewinn von 2,3 Prozentpunkten. Die Commerzbank folgte auf dem zweiten Rang mit einem Anteil von 20,1 Prozent, was einen Anteilsverlust von 1,0 Prozentpunkt gegenüber Dezember 2010 bedeutet. Die LBBW kam auf den dritten Platz mit einem Marktanteil von 14,2 Prozent. Der vierte Rang wurde von der DZ BANK eingenommen. Nach einem Zuwachs von 1,4 Prozentpunkten kam das Institut auf einen Marktanteil von 8,8 Prozent.

In der Kategorie der **Discount-Zertifikate** konnte die Deutsche Bank ihren ersten Platz mit einem Marktanteil von 26,5 Prozent verteidigen. Die Commerzbank folgte auf dem zweiten Rang mit einem Marktanteil von 23,7 Prozent. Der dritte Platz ging an die DZ BANK mit einem Marktanteil von 12,1 Prozent. Die BNP Paribas kam mit einem Marktanteil von 11,5 Prozent auf den vierten Rang.

Die Deutsche Bank führte die Rangliste in der Kategorie der **Express-Zertifikate** mit einem Marktanteil von 29,5 Prozent an. Dahinter folgte die DZ BANK mit einem Anteil von 18,5 Prozent auf dem zweiten Platz. Nach Anteilsverlusten von 1,8 Prozentpunkten kam die HypoVereinsbank auf einen Marktanteil von 12,1 Prozent. Damit sicherte sich die Bank den dritten Rang. Mit einem Marktanteil von 10,9 Prozent rückte die WGZ Bank auf den vierten Platz vor. Der Marktanteil der Commerzbank verringerte sich um 1,4 Prozentpunkte und lag bei 9,2 Prozent. Das bedeutete Platz fünf.

Die Commerzbank dominierte die Kategorie der **Bonus-Zertifikate** mit einem Marktanteil von 23,9 Prozent. Gegenüber dem Vorquartal verzeichnete der Emittent ein Plus von 1,1 Prozentpunkten. Der Marktanteil des Zweiten, der Deutschen Bank, stieg kräftig um 2,8 Prozentpunkte auf 16,5 Prozent. HypoVereinsbank und BNP Paribas tauschten die Plätze. Mit einem Marktanteil von 11,8 Prozent rückte BNP Paribas auf den dritten Rang vor. Dagegen musste die HypoVereinsbank nach einem Verlust von 2,4 Prozentpunkten auf 10,4 Prozent mit dem vierten Platz vorliebnehmen. Dahinter folgte die Société Générale mit einem Marktanteil von 8,7 Prozent auf dem fünften Rang.

Mit einem Marktanteil von 26,5 Prozent behielt die Deutsche Bank ihre führende Position in der Kategorie der **Index- und Partizipationspapiere**. Auf dem zweiten Rang folgte die UBS. Der Schweizer Emittent kam nach einem Rückgang von 1,0 Prozentpunkt auf einen Marktanteil von 21,4 Prozent. Die Commerzbank erreichte mit einem Anteil von 11,9 Prozent den dritten Rang. Die HypoVereinsbank kam mit einem Marktanteil von 10,7 Prozent auf den vierten Platz.

Die HypoVereinsbank war wie im Vorquartal Marktführer in der Kategorie der **Outperformance-/Sprint-Zertifikate**. Das Institut kam auf einen Marktanteil von 27,0 Prozent. Gegenüber dem Vorquartal verbuchte der Emittent einen Anteilsverlust von 2,2 Prozentpunkten. Macquarie und die UBS tauschten die Plätze. Macquarie konnte seinen Marktanteil um 4,0 Prozentpunkte auf 17,1 Prozent ausweiten, was ihm den zweiten Platz hinter der HypoVereinsbank sicherte. Dagegen verlor die UBS 7,3 Prozentpunkte und rutschte mit 13,1 Prozent auf den dritten Platz. Die Deutsche Bank kam nach Gewinnen von 3,4 Prozentpunkten als Vierter auf einen Marktanteil von 11,1 Prozent. Die Commerzbank erreichte dank eines Zugewinns von 1,1 Prozentpunkten einen Marktanteil von 10,4 Prozent.

In der Kategorie der **Optionsscheine** hatte die Deutsche Bank die Nase vorn. Trotz eines Anteilsverlustes von 3,3 Prozentpunkten

sicherte sie sich mit einem Marktanteil von 25,7 Prozent den ersten Platz. Die Commerzbank folgte knapp dahinter auf dem zweiten Rang mit einem Marktanteil von 25,4 Prozent nach 26,5 Prozent im Vorquartal. HSBC Trinkaus kam mit einem Anteil von 13,4 Prozent auf den dritten Rang. Den vierten Platz nahm die BNP Paribas mit einem Marktanteil von 9,0 Prozent ein.

Mit weitem Vorsprung führte die Commerzbank die Kategorie der **Knock-Out Produkte** an. Nach einem Zuwachs von 1,6 Prozentpunkten erzielte das Emissionshaus einen Marktanteil von 37,3 Prozent. Die Deutsche Bank erreichte mit einem Marktanteil von 25,1 Prozent den zweiten Rang. Gegenüber dem Vorquartal gingen die entsprechenden Anteile um 2,2 Prozentpunkte zurück. Auf Platz drei folgte Société Générale mit einem Marktanteil von 9,3 Prozent. Platz drei ging an HSBC Trinkaus mit einem Marktanteil von 8,6 Prozent. Nach einem Anteilsverlust von 1,0 Prozentpunkten auf 8,4 Prozent kam BNP Paribas auf den fünften Platz. ■

Deutscher Derivate Verband (DDV) www.derivateverband.de

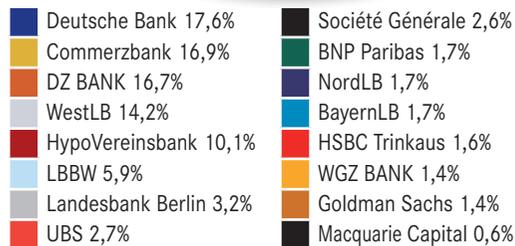
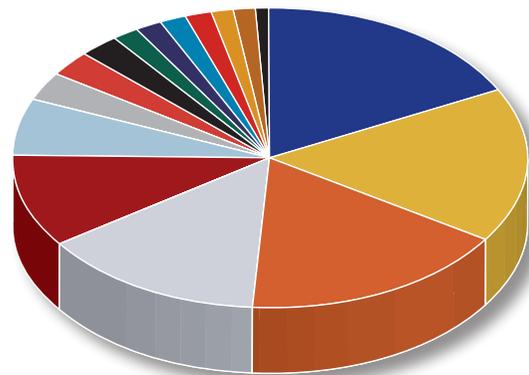
Der Deutsche Derivate Verband (DDV) ist die Branchenvertretung der 18 führenden Emittenten derivativer Wertpapiere in Deutschland: Barclays, BNP Paribas, Citigroup, Commerzbank, Deutsche Bank, DZ BANK, Goldman Sachs, HSBC Trinkaus, HypoVereinsbank, J.P. Morgan, LBBW, MACQUARIE, Royal Bank of Scotland, Société Générale, UBS, Vontobel, WestLB und WGZ BANK. Zehn Fördermitglieder, zu denen die Börsen in Stuttgart und Frankfurt, Finanzportale und Dienstleister zählen, unterstützen die Arbeit des Verbands.

Bei Rückfragen:

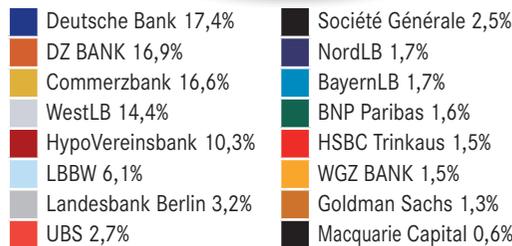
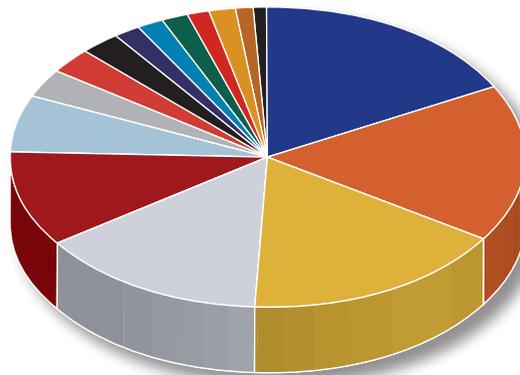
Dr. Hartmut Knüppel
Geschäftsführender Vorstand
Geschäftsstelle Berlin
Pariser Platz 3
10117 Berlin
Tel.: +49 (30) 4000 475 - 10
knueppel@derivateverband.de

Lars Brandau
Geschäftsführer
Geschäftsstelle Frankfurt
Feldbergstraße 38
60323 Frankfurt a. M.
Tel.: +49 (69) 244 33 03 - 40
brandau@derivateverband.de


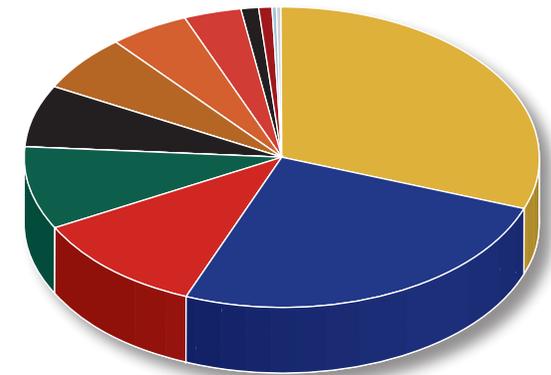
Derivative Wertpapiere			
Marktanteile nach Marktvolumen			
Emittent	3/2011	12/2010	Differenz
Deutsche Bank	17,56%	17,28%	0,3%
Commerzbank	16,85%	17,01%	-0,2%
DZ BANK	16,74%	15,90%	0,8%
WestLB	14,18%	15,83%	-1,7%
HypoVereinsbank	10,13%	10,88%	-0,7%
LBBW	5,91%	5,73%	0,2%
Landesbank Berlin	3,16%	2,72%	0,4%
UBS	2,72%	2,81%	-0,1%
Société Générale	2,57%	2,23%	0,3%
BNP Paribas	1,69%	1,52%	0,2%
NordLB	1,68%	1,99%	-0,3%
BayernLB	1,66%	1,42%	0,2%
HSBC Trinkaus	1,62%	1,60%	0,0%
WGZ BANK	1,44%	1,37%	0,1%
Goldman Sachs	1,37%	1,19%	0,2%
Macquarie Capital	0,63%	0,52%	0,1%



Anlageprodukte			
Marktanteile nach Marktvolumen			
Emittent	3/2011	12/2010	Differenz
Deutsche Bank	17,44%	17,11%	0,3%
DZ BANK	16,92%	16,08%	0,8%
Commerzbank	16,64%	16,78%	-0,1%
WestLB	14,39%	16,08%	-1,7%
HypoVereinsbank	10,27%	11,05%	-0,8%
LBBW	6,06%	5,82%	0,2%
Landesbank Berlin	3,21%	2,77%	0,4%
UBS	2,71%	2,81%	-0,1%
Société Générale	2,51%	2,16%	0,4%
NordLB	1,71%	2,02%	-0,3%
BayernLB	1,69%	1,44%	0,3%
BNP Paribas	1,59%	1,40%	0,2%
HSBC Trinkaus	1,48%	1,45%	0,0%
WGZ BANK	1,46%	1,39%	0,1%
Goldman Sachs	1,30%	1,12%	0,2%
Macquarie Capital	0,62%	0,51%	0,1%



Hebelprodukte			
Marktanteile nach Marktvolumen			
Emittent	3/2011	12/2010	Differenz
Commerzbank	30,81%	30,92%	-0,1%
Deutsche Bank	25,43%	28,15%	-2,7%
HSBC Trinkaus	11,22%	11,13%	0,1%
BNP Paribas	8,73%	8,87%	-0,1%
Société Générale	6,71%	6,54%	0,2%
Goldman Sachs	6,20%	5,04%	1,2%
DZ BANK	5,06%	4,56%	0,5%
UBS	3,35%	3,22%	0,1%
Macquarie Capital	1,31%	0,84%	0,5%
HypoVereinsbank	0,90%	0,48%	0,4%
LBBW	0,25%	0,22%	0,0%
WestLB	0,03%	0,04%	0,0%



Kapitalschutz-Zertifikate			
Marktanteile nach Marktvolumen			
Emittent	3/2011	12/2010	Differenz
DZ BANK	47,66%	45,32%	2,3%
HypoVereinsbank	13,24%	14,46%	-1,2%
WestLB	7,66%	7,77%	-0,1%
Deutsche Bank	6,87%	6,85%	0,0%
Landesbank Berlin	5,84%	5,64%	0,2%
Commerzbank	4,70%	5,23%	-0,5%
LBBW	4,34%	4,40%	-0,1%
Société Générale	3,68%	3,57%	0,1%
BayernLB	1,91%	2,58%	-0,7%
UBS	1,30%	1,33%	0,0%
NordLB	1,17%	1,54%	-0,4%
WGZ BANK	0,76%	0,60%	0,2%
Goldman Sachs	0,71%	0,55%	0,2%
HSBC Trinkaus	0,14%	0,16%	0,0%

Strukturierte Anleihen			
Marktanteile nach Marktvolumen			
Emittent	3/2011	12/2010	Differenz
WestLB	29,87%	32,71%	-2,8%
Commerzbank	22,60%	22,83%	-0,2%
Deutsche Bank	20,02%	19,80%	0,2%
HypoVereinsbank	6,42%	7,23%	-0,8%
DZ BANK	5,54%	4,28%	1,3%
LBBW	5,14%	4,57%	0,6%
NordLB	3,51%	3,94%	-0,4%
Landesbank Berlin	2,90%	2,00%	0,9%
BayernLB	2,57%	1,59%	1,0%
Société Générale	0,58%	0,39%	0,2%
Goldman Sachs	0,48%	0,26%	0,2%
WGZ BANK	0,37%	0,37%	0,0%

Aktienanleihen			
Marktanteile nach Marktvolumen			
Emittent	3/2011	12/2010	Differenz
HypoVereinsbank	30,56%	28,31%	2,3%
Commerzbank	20,10%	21,10%	-1,0%
LBBW	14,23%	14,28%	-0,1%
DZ BANK	8,81%	7,44%	1,4%
Deutsche Bank	6,74%	8,25%	-1,5%
HSBC Trinkaus	5,32%	5,58%	-0,3%
Macquarie Capital	3,20%	4,04%	-0,8%
BayernLB	2,92%	2,85%	0,1%
Landesbank Berlin	2,91%	1,89%	1,0%
WGZ BANK	1,53%	1,50%	0,0%
WestLB	1,37%	1,62%	-0,3%
UBS	1,07%	1,77%	-0,7%
Société Générale	0,74%	0,74%	0,0%
NordLB	0,28%	0,35%	-0,1%
Goldman Sachs	0,23%	0,27%	0,0%

Discount-Zertifikate			
Marktanteile nach Marktvolumen			
Emittent	3/2011	12/2010	Differenz
Deutsche Bank	26,49%	25,60%	0,9%
Commerzbank	23,65%	23,12%	0,5%
DZ BANK	12,09%	12,92%	-0,8%
BNP Paribas	11,46%	11,71%	-0,3%
HSBC Trinkaus	8,86%	10,12%	-1,3%
UBS	6,04%	6,33%	-0,3%
Goldman Sachs	4,83%	4,66%	0,2%
Société Générale	2,31%	1,69%	0,6%
LBBW	1,95%	1,96%	0,0%
Macquarie Capital	1,29%	0,72%	0,6%
WGZ BANK	0,75%	0,88%	-0,1%
HypoVereinsbank	0,21%	0,23%	0,0%
WestLB	0,07%	0,06%	0,0%

Express-Zertifikate			
Marktanteile nach Marktvolumen			
Emittent	3/2011	12/2010	Differenz
Deutsche Bank	29,47%	28,58%	0,9%
DZ BANK	18,52%	17,78%	0,7%
HypoVereinsbank	12,05%	13,88%	-1,8%
WGZ BANK	10,86%	9,94%	0,9%
Commerzbank	9,18%	10,56%	-1,4%
LBBW	6,85%	6,18%	0,7%
UBS	4,55%	4,25%	0,3%
Société Générale	3,01%	3,16%	-0,2%
WestLB	1,69%	2,10%	-0,4%
Landesbank Berlin	1,69%	1,49%	0,2%
Goldman Sachs	0,66%	0,64%	0,0%
HSBC Trinkaus	0,62%	0,59%	0,0%
BayernLB	0,30%	0,32%	0,0%
NordLB	0,29%	0,29%	0,0%
Macquarie Capital	0,27%	0,22%	0,1%

Bonus-Zertifikate			
Marktanteile nach Marktvolumen			
Emittent	3/2011	12/2010	Differenz
Commerzbank	23,94%	22,87%	1,1%
Deutsche Bank	16,50%	13,67%	2,8%
BNP Paribas	11,79%	11,32%	0,5%
HypoVereinsbank	10,35%	12,72%	-2,4%
Société Générale	8,74%	8,10%	0,6%
DZ BANK	8,58%	8,50%	0,1%
HSBC Trinkaus	5,32%	5,91%	-0,6%
Macquarie Capital	4,39%	3,82%	0,6%
Goldman Sachs	3,22%	4,16%	-0,9%
WestLB	3,16%	4,05%	-0,9%
UBS	1,93%	2,43%	-0,5%
LBBW	1,83%	2,14%	-0,3%
WGZ BANK	0,21%	0,24%	0,0%
BayernLB	0,05%	0,06%	0,0%

Index- und Partizipations-Zertifikate			
Marktanteile nach Marktvolumen			
Emittent	3/2011	12/2010	Differenz
Deutsche Bank	26,48%	26,54%	-0,1%
UBS	21,35%	22,32%	-1,0%
Commerzbank	11,93%	12,14%	-0,2%
HypoVereinsbank	10,67%	10,86%	-0,2%
DZ BANK	8,05%	7,76%	0,3%
Société Générale	7,06%	5,44%	1,6%
Goldman Sachs	3,78%	3,18%	0,6%
Landesbank Berlin	3,29%	3,39%	-0,1%
WestLB	2,97%	3,10%	-0,1%
HSBC Trinkaus	2,10%	2,16%	-0,1%
LBBW	1,66%	1,80%	-0,1%
BayernLB	0,26%	0,25%	0,0%
Macquarie Capital	0,20%	0,19%	0,0%
BNP Paribas	0,18%	0,87%	-0,7%

Outperformance- / Sprint-Zertifikate			
Marktanteile nach Marktvolumen			
Emittent	3/2011	12/2010	Differenz
HypoVereinsbank	26,95%	29,11%	-2,2%
Macquarie Capital	17,13%	13,18%	4,0%
UBS	13,09%	20,42%	-7,3%
Deutsche Bank	11,14%	7,79%	3,4%
Commerzbank	10,38%	9,31%	1,1%
Société Générale	5,77%	5,46%	0,3%
DZ BANK	4,18%	4,02%	0,2%
BNP Paribas	2,57%	0,38%	2,2%
LBBW	2,26%	2,64%	-0,4%
WGZ BANK	2,15%	2,58%	-0,4%
HSBC Trinkaus	1,68%	2,67%	-1,0%
BayernLB	1,19%	0,71%	0,5%
WestLB	0,98%	1,09%	-0,1%
Goldman Sachs	0,53%	0,64%	-0,1%

Weitere Anlageprodukte ohne Kapitalschutz			
Marktanteile nach Marktvolumen			
Emittent	3/2011	12/2010	Differenz
LBBW	29,63%	29,08%	0,6%
HypoVereinsbank	20,85%	20,40%	0,5%
DZ BANK	17,82%	19,19%	-1,4%
Commerzbank	13,93%	14,67%	-0,7%
Landesbank Berlin	6,94%	6,15%	0,8%
Deutsche Bank	3,77%	4,04%	-0,3%
Goldman Sachs	1,91%	2,19%	-0,3%
BayernLB	1,26%	1,10%	0,2%
Société Générale	1,23%	0,58%	0,7%
WestLB	1,03%	1,04%	0,0%
Macquarie Capital	0,56%	0,60%	0,0%
UBS	0,55%	0,44%	0,1%
WGZ BANK	0,37%	0,38%	0,0%
HSBC Trinkaus	0,15%	0,16%	0,0%

Optionsscheine			
Marktanteile nach Marktvolumen			
Emittent	3/2011	12/2010	Differenz
Deutsche Bank	25,71%	29,00%	-3,3%
Commerzbank	25,41%	26,48%	-1,1%
HSBC Trinkaus	13,37%	12,90%	0,5%
BNP Paribas	9,02%	8,35%	0,7%
Goldman Sachs	7,54%	5,32%	2,2%
UBS	6,12%	6,23%	-0,1%
DZ BANK	5,03%	4,87%	0,2%
Société Générale	4,57%	4,41%	0,2%
HypoVereinsbank	1,65%	0,93%	0,7%
Macquarie Capital	1,12%	1,08%	0,0%
LBBW	0,45%	0,43%	0,0%

Knock-Out Produkte			
Marktanteile nach Marktvolumen			
Emittent	3/2011	12/2010	Differenz
Commerzbank	37,30%	35,67%	1,6%
Deutsche Bank	25,09%	27,25%	-2,2%
Société Générale	9,27%	8,81%	0,5%
HSBC Trinkaus	8,64%	9,24%	-0,6%
BNP Paribas	8,39%	9,42%	-1,0%
DZ BANK	5,09%	4,24%	0,9%
Goldman Sachs	4,60%	4,73%	-0,1%
Macquarie Capital	1,53%	0,58%	1,0%
WestLB	0,08%	0,07%	0,0%
UBS	0,02%	0,00%	0,0%